



**T.C. ÇEVRE VE
ŞEHİRCİLİK BAKANLIĞI**

**Çevre Yeterlilik Uygulaması
Başvuru Kılavuzu**

İçindekiler Tablosu

Sisteme Giriş	3
Kayıt İşlemleri	3
Başvuru İşlemleri	6
Kişisel Bilgiler	6
Eğitim Bilgileri	6
Deneyim Bilgileri	6
Başvuru Bilgileri	6
Sınav Bilgileri	6
İzin Bilgileri	6
Çalışma Takvimi	6
Onay Bekleyen İşlemler	6
Kişi Başvuru	6
Eğitim Bilgileri	
Başvuru Belgeleri	10
Deneyim Bilgileri	10
Başvuru Dilekçesi	11
Taslak Başvurularım	11
Başvuru Tamamlama	12

Sisteme Giriş

Çevre yeterlilik sistemine giriş yapabilmek için öncelikle Entegre Çevre Bilgi Sistemine kayıtlı olunması gerekmektedir. Entegre Çevre Bilgi Sistemine <https://ecbs.cevre.gov.tr/Kullanicislemleri/Giris> adresinden kayıt yapılmaktadır.

Kayıt İşlemleri

Sisteme iki şekilde giriş bulunmaktadır.

- Vatandaş Girişi
- Bakanlık Girişi

Vatandaş Girişi ile sisteme giriş yapabilmek için **e-Devlet ile Giriş** butonu ile giriş işlemleri başlamaktadır.

Vatandaş Girişi

Bakanlık Girişi

e-Devlet ile Giriş

e-Devlet Kapısı Kimlik Doğrulama Sistemi

Giriş Yapılacak Adres

<https://ecbs.cevre.gov.tr/account/signInCallback>

Giriş Yapılacak Uygulama

Entegre Çevre Bilgi Sistemi

e-Devlet Şifresi

Mobil İmza

e-İmza

T.C. Kimlik Kartı

İnternet Bankacılığı

T.C. Kimlik Numaranızı ve e-Devlet Şifrenizi kullanarak kimliğiniz doğrulandıktan sonra işleminize kaldığınız yerden devam edebilirsiniz.

[e-Devlet Şifresi Nedir, Nasıl Alınır?](#)

* T.C. Kimlik No

* e-Devlet Şifresi

Sisteme Giriş Yap

© 2018, Ankara - Tüm Hakları Saklıdır.

Gizlilik ve Güvenlik · Hızlı Çözüm Merkezi

e-devlet ile giriş için T.C. Kimlik No ve e-Devlet şifresi ilgili alanlara yazıldıktan sonra **Sisteme Giriş Yap** butonu ile Kullanıcı Kayıt işlemlerinin yapıldığı alana geçilmektedir.

Kullanıcı Kayıt

Tc Kimlik No *

il *

ilçe *

Ad *

HİLAL

Soyad *

AKKOÇ

Cep Telefon *

EPosta *

Kaydet

Kullanıcı Kayıt alanındaki bilgiler e-devlette mevcut olan bilgilerinizi sistemden getirmektedir.

Kaydet butonu ile kullanıcı kayıt kaydedilmekte ve Kullanıcı Sözleşmesi karşımızda çıkmaktadır.

Kullanıcı Kayıt

Tc Kimlik No *

il *

ilçe *

Ad *

Soyad *

Cep Telefon *

EPosta *

Kaydet

Kullanıcı Sözleşmesi

Bu sözleşme Çevre ve Şehircilik Bakanlığı (aşağıda "Bakanlık" olarak geçecektir) ile Firma Bilgi Sistemi'ne kayıt olan kullanıcılar (aşağıda "kullanıcılar" olarak geçecektir) arasında geçerlidir.

Bakanlık, aşağıda yazılı olan kuralları, şartları ve uyarıları gerekli gördüğünde değiştirme, iptal etme ya da yenilerini ekleme hakkına sahiptir. Bu sözleşmede yapılacak değişiklikleri takip etmek kullanıcıların sorumluluğundadır. Kullanıcıların Firma Bilgi Sistemi'ne kaydı, kullanıcı hesaplarının aktivasyonu ile başlar. Kullanıcılar, kullanıcı kayıt formunda girdiği bilgilerin doğruluğunu taahhüt etmiş sayılır. Kullanıcılar, Firma Bilgi Sistemi'nde yer alan yazılı veya görsel içeriği kullanarak Türkiye Cumhuriyeti yasalarına aykırı herhangi bir faaliyette bulunamazlar, kişi ya da kurumlara yönelik yasa dışı metotlar uygulayamazlar ve aynı şekilde Firma Bilgi Sistemi üzerinden bu gibi faaliyetleri yürütemezler. Bakanlık, Firma Bilgi Sistemi'ne hiçbir sebep beyan etmeden ve önceden uyardırmadan, içerikte yer alan kayıtları düzeltme, silme ve yeni kayıtlar ekleme hakkına sahiptir. Gizlilik arz eden veya sisteme giriş yapmaya yarayan kullanıcı bilgilerinin, üçüncü şahıslar tarafından elde edilmesinden (kullanıcıların kullanıcı bilgilerini başkalarına vermeleri ya da siteden ayrılırken çıkış yapmamaları gibi durumlarda) doğabilecek zararlardan Bakanlık sorumlu değildir. Firma Bilgi Sistemi'nde yer alan görsel ya da yazılı dokümanların ya da kodların (html, script, cgi, image vb.) tamamı ya da bir kısmı izinsiz kopyalanamaz, çoğaltılamaz, pazarlanamaz, yayınlanamaz ya da başkalarına satılamaz. Bu eserin tamamı yada bir bölümü, 5846 sayılı Fikir ve Sanat Eserleri Kanunu hükümlerine uygun olarak hak sahibinden yazılı izin alınmadıkça; hiçbir şekil ve yöntemle işlenmek, çoğaltılmak, çoğaltılmış nüshaları yaymak, satmak, kiralamak, ödünç vermek, temsil etmek, sunmak telli/telsiz yada baska teknik, sayısal ve/veya elektronik yöntemlerle iletilmek suretiyle kullanılamaz. Bu sözleşme 6 (altı) maddeden ibaret olup her iki tarafı (Bakanlık ve kullanıcıyı) da bağlayıcı niteliktedir.

☒ **Kullanıcı sözleşmesini okudum, kabul ediyorum.**

Vazgeç

Onayla

Kullanıcı kaydını yapabilmek ve sisteme giriş yapabilmeyi sağlamak için kullanıcı sözleşmesinin kabul edilerek onaylanması gerekmektedir.

Kullanıcı kaydını oluşturduktan sonra sisteme giriş yapılabilir.

ECBS HİLAL AKKOÇ Kullanıcı

MENU

Sorun Bildir Sıkça Sorulan Sorular YARDIM ÇIKIŞ

Entegre Çevre Bilgi Sistemi

Aktarılmış Firma/Tesis İşlemleri

Aktarılmış firma ve tesisler ile işlem yapmak için aşağıdaki işlemler sırası ile yapılmalıdır.

1. Firmalarınızı yeni sisteme aktarmak için tıklayınız
2. Tesislerinizi yeni sisteme aktarmak için tıklayınız
3. Uygulama Ekleme
4. Yetkili Atama

* Yetkili Değişiklik Başvurusu İçin Tıklayınız.

Danışman Firma Ve Çevre Görevlisi İşlemleri

Danışman Firma ve Çevre Görevlilerinin danışmanlık hizmeti verilen Firma/Tesisler ile işlem yapılabilmesi için:

1. Sistemde T.C. kimlik numarası tanımlı olan Firma/Tesis yetkililerinin E-devlet üzerinden sisteme giriş yapması
2. Firma/Tesis bilgilerini tamamlayarak aktifleştirilmesi.
3. Firma adına işlem yapmak (atık beyanı vb.) için firmatesisin yetkili listesine ilgili kişilerin T.C. Kimlik numarası ile eklenmesi gerekmektedir.

Not: Tesislerden önce Firmanın aktifleştirilmesi gerekmektedir.

Yeni Firma/Tesis Kayıt İşlemleri

Yeni firma kaydı için Tıklayınız

Kayıtlı firmanın yetkilisi olmak için Tıklayınız

Entegre çevre bilgi sistemine giriş yapıldıktan sonra Ana sayfa üzerinden Şahıs Uygulamaları butonu ile Uygulama Listelerine ulaşılabilir.

ECBS HİLAL AKKOÇ Kullanıcı

MENU

Sorun Bildir Sıkça Sorulan Sorular YARDIM ÇIKIŞ

Uygulama Listesi

Kişi olarak giriş yapılabilecek uygulamalar

Uygulama Adı	Açıklama	Seçenekler
Atıksu Arıtma/Derin Deniz Deşarjı Tesisleri Proje Onayları (Proje Onaylayan Birimler)	Atıksu Arıtma Tesisleri proje onayı yapılan tesislerin kayıtlı altına alınması.	Uygulamaya Git
Çevre İzin ve Lisans Uygulaması (e-İzin)		Uygulamaya Git
Sera Gazları İzleme, Raporlama ve Doğrulama		Uygulamaya Git
Yeterlik Uygulaması (Çevre Görevlisi, Danışman Firma, Çevre Yönetim Birim Başvuru ve İşlemleri)		Uygulamaya Git

Uygulama listesinden Yeterlik Uygulaması (Çevre Görevlisi, Danışman Firma, Çevre Yönetim Birim Başvuru ve İşlemleri) alanından **Uygulamaya Git** butonu ile Çevre Yeterlilik Uygulamasına geçiş yapabilirsiniz.

Sisteme geçiş yapıldıktan sonra karşımıza Çevre Yeterlilik Uygulaması ana sayfa ekranı çıkmaktadır.

HİLAL AKKOÇ Menüye daralt

Yardım Tam ekran Çıkış

Bilgilendirme

Duyurular

Duyuru 30.10.2018 00:00:00

01 Kasım 2018 ile 01 Ağustos 2019 tarihleri arasında çevre görevlisi belgesi süresi bitecekler için çevre görevlisi vize yenileme eğitimi açılmıştır. Başvuru tarihleri 18.10.2018 ile 05.11.2018 dir. Detaylı bilgiye Bakanlığın ve ÇED İzin Denetim Genel Müdürlüğünün sayfasından ulaşılabilir.

Belge Geçerlilik Tarihler Hk. 7.09.2018 18:04:24

E-yeterlik sisteminin sağlıklı çalışmamasından dolayı mevcut belge geçerlik tarihlerine ilave edilen 70 günlük ilave süre 05.09.2018 tarihi itibarı ile Belgelerin üzerindeki asıl geçerlik tarihine çekilmiştir.

Çalışma Takvimi

Başvuru İşlem Süreçleri

Kullanıcı İşlemleri;

Kişisel Bilgiler

Kişisel Bilgiler kısmında Kullanıcı Profili oluşturmak için gerekli kısımların doldurulması gerekmektedir.

a) Profil Bilgileri;

Profil bilgilerinde kullanıcının kimlik ve iletişim bilgileri bulunmaktadır.

b) Eğitim Bilgisi;

Eğitim bilgilerinizi Eğitim Bilgileri sayfasından Yeni Eğitim Bilgisi ekle butonu ile Eğitim Bilgisi girilecek alana geçebilirsiniz.

Eğitim Bilgisi Ekle alanında gerekli eğitim bilgileri ilgili alanlara girilerek ekleme işlemi yapılır.

Deneyim bilgileri alanında mevcut deneyimlerinizi Yeni Deneyim Bilgisi butonu ile ekleyebilirsiniz.

X

Deneyim Bilgisi Ekle

Kurum Adı

Görevi

Hizmet Süresi (Gün)

Kurum Adresi

Işe Giriş Tarihi

Tarih Giriniz

Ayrılış Tarihi

Tarih Giriniz

Belge Dosyası

Select

Vazgeç

+ Ekle

d) Başvuru Bilgileri

HİLAL AKKOC

Menüyü daralt

Yardım

Tam ekran

Çıkış

Anasayfa

Kullanıcı İşlemleri

Kişİ Başvuru

Kişİ Başvuru Takip

Kişisel Bilgiler

Profil Bilgileri

Eğitim Bilgileri

Deneyim Bilgileri

Başvuru Bilgileri

Sınav Bilgileri

Çalıştığı Kurum/Kuruluş

İzin Bilgileri

Çalışma Takvimi

BasvuruId	Sertifika Adı	Başvuru Tarihi	Onay Tarihi	Geçerlilik Tarihi	İşlem Durumu	Dosya
225085	Çevre Görevlisi	21.11.2018			TaslaK_0	

Başvuru bilgi bölümünde başvurunuzun tarihini, onay tarihini ve başvurunun işlem durumu görülebilmektedir. Dosya kısmında onaylanmış ya da onay sürecinde ki belgeyi görüntüleyebilirsiniz.

e) Sınav Bilgileri

HİLAL AKKOC

Menüyü daralt

Yardım

Tam ekran

Çıkış

Anasayfa

Kullanıcı İşlemleri

Kişisel Bilgiler

Onay Bekleyen İşlemler

Kişİ Başvuru

Kişİ Başvuru Takip

Kişisel Bilgiler

Profil Bilgileri

Eğitim Bilgileri

Deneyim Bilgileri

Başvuru Bilgileri

Sınav Bilgileri

Çalıştığı Kurum/Kuruluş

İzin Bilgileri

Çalışma Takvimi

Sınav Tipi	Sertifika	Sınav Tarihi	Geçerlilik Tarihi	Puan	Taban
No records to display.					

Katılımda bulunulan sınav bilgileri bu alanda listelenmektedir.

f) İzin Bilgileri;

Kişisel Bilgiler

Profil Bilgileri

Eğitim Bilgileri

Deneyim Bilgileri

Başvuru Bilgileri

Sınav Bilgileri

Çalıştığı Kurum/Kuruluş

İzin Bilgileri

Çalışma Takvimi

Kullanıcı izin bilgilerine bu alandan ulaşılabilir.

g) Çalışma Takvimi;

Kişisel Bilgiler

Profil Bilgileri

Eğitim Bilgileri

Deneyim Bilgileri

Başvuru Bilgileri

Sınav Bilgileri

Çalıştığı Kurum/Kuruluş

İzin Bilgileri

Çalışma Takvimi

Çalışma Takvim Listesi

Tarih	Tesis Bilgisi
No records to display.	

Çalışma takvim listesi bu alanda görüntülenmektedir.

1) Onay Bekleyen İşlemler

HİLAL AKKOÇ

Menüyü daralt

Yardım

Tam ekran

Çıkış

Anasayfa

Kullanıcı İşlemleri

Kişisel Bilgiler

Onay Bekleyen İşlemler

Kişİ Başvuru

Kişİ Başvuru Takip

Onay Bekleyen İşlemler

Sadece bir firma onaylıyabilirsiniz. Aynı anda birden fazla firmada çalışamazsınız.

Firma Adı	Firma Adresi	Onizle	Onayla	Reddet
No records to display.				

Onaylamanız gereken Bent Değişikliği Başvurularınız..

Yeni Bent Tipi	Onayla	Reddet
No records to display.		

Bu alanda başvurularınızın onay durumu görünmektedir

a) Kişİ Başvuru

Kişİ Başvuru

Çevre Görevlisi Başvurusu

Kişİ Başvuru Takip

Başvuru Bilgileri

Eğitim Bilgileri

Başvuru Belgeleri

Deneyim Bilgileri

Başvuru Dilekçesi

Sayın HİLAL AKKOÇ

Başvuru Şekli Çevre Mühendisi

Ödeme Bilgileri (Halk Bankası)-(Referans Numarası ile Ödeme Yaptıysanız, Uyarıyı Dikkate Almayınız.)

Bankaya Ödenmesi Gereken Tutar : 300,00 TL

Referans No: 4079326060473

Kalem Adı	Kalem Kod	Birim Fiyatı	Gelir Kod
ÇEVRE GÖREVLİSİ BELGESİ	173	300,00 ₺	113

Çevre Görevlisi Başvurusu Genel Bilgilendirme

En az 4 (dört) yıllık üniversitelerin çevre mühendisliği bölümünden mezun olmak veya çevre mühendisliği veya çevre bilimleri veya çevre teknolojileri konularında yüksek lisans veya üzeri eğitim almış olmak ve çevre mevzuatı konusunda Bakanlıkça yapılacak/yapılacak eğitime katılmak ve çevre mevzuatı konusunda yapılacak sınavda başarılı olmak.

Çevre Görevlisi Eğitimi Katılımınız Bulunmamaktadır.

Lütfen Uzakten eğitim programına eğitim için başvuruda bulununuz.

✓ Başvuru Yapabilirsiniz...

Çevre görevlisi başvurusu alanı ile başvuru adımlarına başlanmaktadır. Başvuru bilgilerinde başvuru şekli ve başvuru ile ilgili genel bilgiler bulunmaktadır.

Başvuru yapabilmek için;

- Çevre Görevlisi Eğitimine katılmak gerekmektedir. Eğer bu eğitime daha önce katılım sağlandı ise vize süresi biten başvuruları alanından vize süresini uzatılması gerekmektedir,
- Eğitim bilgilerinin eklenmesi,
- Zorunlu olan başvuru belgelerinin eklenmesi,
- Ödeme işlemlerinin yapılması,
- Deneyim bilgilerinin eklenmesi (Yeni belge alımı yapacaklar hariç.) gereklidir

b) Eğitim Bilgileri

Kişi Başvuru

Çevre Görevlisi Başvurusu

Kişi Başvuru Takip

Başvuru Bilgileri

Eğitim Bilgileri

Başvuru Belgeleri

Deneyim Bilgileri

Başvuru Dilekçesi

+ Yeni Eğitim Bilgisi

Derecesi	Okul Adı	Bölüm Adı	Mezuniyet	Dosya	Kullan	Not	Düzenle	Durumu
Lisans	Aksaray Üniversitesi	Çevre Mühendisliği	3.07.2018			(0)		

Bu alanda eğitim bilgilerinizi dosya kısmından görüntüleyebilir, kaldır alanından kaldırabilir, düzenle kısmından ise düzenleyebilirsiniz. Yeni Eğitim Bilgisi butonu ile eğitim alanına ekleme yapabilirsiniz.

c) Başvuru Belgeleri;

Kişi Başvuru

Çevre Görevlisi Başvurusu

Kişi Başvuru Takip

Başvuru Bilgileri

Eğitim Bilgileri

Başvuru Belgeleri

Deneyim Bilgileri

Başvuru Dilekçesi

Aşağıdaki listede * işaretli belgeler zorunlu belgelerdir.
Bir belge tipi için birden fazla belge yükleyebilirsiniz

Belge Tipi	Dosya Adı	Yükle	Önizle	ID	Durumu	Kaldır
* Vesikalık Fotoğraf				0		
* Dekont				0		

Başvuru Belgeleri alanında başvuru için gereken belgeler bulunmaktadır. İstenen belgeleri yükle butonu ile yükleyebilir, yüklediğiniz dosyaları ön izle butonu ile görüntüleyebilirsiniz ve kaldır butonu ile kaldırabilirsiniz. Başvurunun gerçekleşmesi için zorunlu olduğu belirtilen belgelerin yüklenmesi gerekmektedir.

d) Deneyim Bilgileri

Kişi Başvuru

Çevre Görevlisi Başvurusu

Kişi Başvuru Takip

Başvuru Bilgileri

Eğitim Bilgileri

Başvuru Belgeleri

Deneyim Bilgileri

Başvuru Dilekçesi

+ Yeni Deneyim Bilgisi

Yeni belge alacaklar için deneyim bilgisi zorunlu değildir.

Kurum Adı	Görevi	İşe Giriş	Ayrılma Tarihi	Beyan Süre(Gün)	Dosya	Kullan	Not	Düzenle	Durumu
No records to display.									

Bu alanda deneyim bilgileri bulunmaktadır. Yeni deneyim eklemek için Yeni Deneyim Ekle butonu ile ekleme yapılabilir. Yeni belge alacaklar için deneyim bilgisi zorunlu değildir.

Deneyim Bilgisi Ekle

Kurum Adı

Görevi

Hizmet Süresi (Gün)

Kurum Adresi

İşe Giriş Tarihi

Tarih Giriniz

Ayrılış Tarihi

Tarih Giriniz

Belge Dosyası

Select

Vazgeç

+ Ekle

e) Başvuru Dilekçesi

Başvuru dilekçenizi bu alanda görüntüleyebilirsiniz.

Kişİ Başvuru

Çevre Görevlisi Başvurusu

Kişİ Başvuru Takip

Başvuru Bilgileri

Eğitim Bilgileri

Başvuru Belgeleri

Deneyim Bilgileri

Başvuru Dilekçesi

T.C.

ÇEVRE VE ŞEHİRCİLİK BAKANLIĞINA

ANKARA

Bakanlığınız tarafından verilmekte olan "Çevre Görevlisi Belgesi" için yeter şartları sağladığımı ve başvuru sırasında sunmuş olduğum tüm bilgi ve belgelerin doğruluğunu taahhüt ederim, bilgilerin eksik ve yanlış olmasından kaynaklı doğacak her türlü hukuki sorumluluğu aldığımı kabul ederim.

Bilgilerinize arz ederim.

Sn. HİLAL AKKOÇ


21.11.2018


f) Taslak Başvurularım;


Başvurularınızın onaylanmamış şekli burada bulunmaktadır. Başvuruyu işlem butonu ile başvuru bilgilerinde değişiklikler yapılabilir. Sil butonu ile taslak başvuru silinebilmektedir.


Anasayfa	Taslak Başvurularım							
Kullanıcı İşlemleri								
Kişİ Başvuru								
Kişİ Başvuru Takip								
Taslak Başvurularım								
ID	TC Kimlik No	Başvuru Sahibi	Sertifika Adı	Başvuru Tarihi	İşlem Durumu	İşlem	Sil	
225085		HİLAL AKKOÇ	Çevre Görevlisi	21.11.2018	Taslak			


g) Başvuru Tamamlama;

**HİLAL AKKOC**

 Menüü daralt >

 Yardım


 Tam ekran

 Çıkış


Anasayfa


Kullanıcı İşlemleri

Kişi Başvuru

 Çevre Görevlisi Başvurusu

☐ Girmiş Olduğum Tüm Bilgileri Onaylıyorum.

 e-İmza Gönder

 Mobil-İmza Gönder

Başvuru Bilgileri

Eğitim Bilgileri

Başvuru Belgeleri

Deneyim Bilgileri

Başvuru Dilekçesi

Başvuru işlem sürecini tamamlamak için gerekli adımları gerçekleştirdikten sonra Girmiş Olduğum Tüm Bilgileri Onaylıyorum alanını işaretleyerek imzalama işlemini yapıp gönderdikten sonra başvuru tamamlanmış olacaktır. Başvuru Uzmanların ekranlarına düşer eğer eksik bir belgesi varsa uzman geri iade eder kişi eksikliği giderdikten sonra gönderir. Bu sefer tamamsa uzman kabul eder ve son onay makamına kadar başvuru gider ve onaylandıktan sonra çevre görevlisi belgesi alınmış olur.